



ΚΥΠΡΙΑΚΗ ΔΗΜΟΚΡΑΤΙΑ
ΥΠΟΥΡΓΕΙΟ
ΠΑΙΔΕΙΑΣ ΚΑΙ ΠΟΛΙΤΙΣΜΟΥ

ΔΙΕΥΘΥΝΣΗ
ΜΕΣΗΣ ΕΚΠΑΙΔΕΥΣΗΣ

Αρ. Φακ.: 12.10.05/11
Αρ. Τηλ.: 22800642
Αρ. Φαξ: 22800638
E-mail: chrychrysanthou@schools.ac.cy

6 Ιουνίου 2017

ΕΠΕΙΓΟΝ

Διευθυντές και Διευθύντριες
Γυμνασίων και Λυκείων

Θέμα: Προσωπικά στοιχεία μαθητών Γυμνασίων και Λυκείων

Αναφορικά με το πιο πάνω θέμα, σας αποστέλλεται η υπεύθυνη δήλωση γνωστοποίησης προσωπικών στοιχείων μαθητών των Δημόσιων Γυμνασίων και των Δημόσιων Λυκείων, την οποία καλείστε να διανέμετε (και στη συνέχεια να παραλάβετε συμπληρωμένη και υπογραμμένη), όπως κάθε χρόνο, στους γονείς/κηδεμόνες των μαθητών του σχολείου σας, ανεξαρτήτως τάξεως, κατά τις εγγραφές των παιδιών τους.

Επισύρεται η προσοχή στο ότι οι γονείς/κηδεμόνες θα πρέπει να είναι ενήμεροι για τον περί Επεξεργασίας Δεδομένων Προσωπικού Χαρακτήρα (Προστασία του Ατόμου) Νόμο του 2001, αρ. 138(I)/2001, αρ. 37(I)/2003 και αρ. 105(I)/2012, ο οποίος και σας επισυνάπτεται.

Σημειώνεται ότι, σε περίπτωση που οι γονείς/κηδεμόνες **δεν συμπληρώσουν** το συνημμένο έντυπο, **αυτό δηλώνει ότι δεν επιθυμούν** την κοινοποίηση των προσωπικών στοιχείων των παιδιών τους.

Τονίζεται εμφαντικά ότι τα προσωπικά στοιχεία **μόνο** των μαθητών που οι γονείς τους αποδέχτηκαν τη γνωστοποίησή τους, ανάλογα με την περίπτωση, θα πρέπει να αποσταλούν στο Υπουργείο Παιδείας και Πολιτισμού σε ηλεκτρονική μορφή (e-mail), στη διεύθυνση chrychrysanthou@schools.ac.cy, το αργότερο μέχρι τις 20 Οκτωβρίου 2017.

Κάθε ηλεκτρονικό μήνυμα **θα πρέπει να περιέχει 4 αρχεία (excel) για τα ημερήσια σχολεία, ένα για κάθε μια από τις περιπτώσεις** που κλήθηκαν οι γονείς/κηδεμόνες να δηλώσουν κατά πόσο αποδέχονται τη γνωστοποίηση των προσωπικών δεδομένων των παιδιών τους.

Παρακαλώ, βρείτε συνημμένες οδηγίες για τη διαδικασία εξαγωγής στοιχείων μαθητών από το AVAKIO, τις οποίες προτρέπεστε να ακολουθήσετε πιστά.

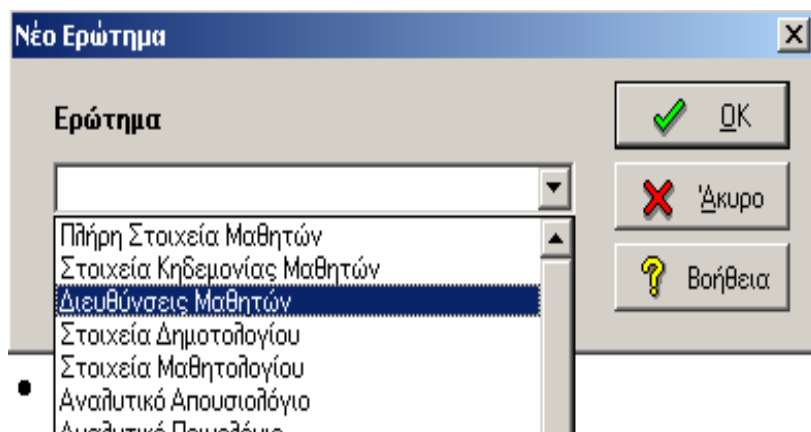

Δρ Κυπριανός Δ. Λούης
Διευθυντής Μέσης Εκπαίδευσης

Χρ.Χρ.2016-2017/Προσωπικά στοιχεία μαθητών ημερήσιων Σχολείων, Γυμνασίων και Λυκείων 2017-2018

Οδηγίες για τη διαδικασία εξαγωγής στοιχείων μαθητών από AVAKIO

Παρακαλούμε όπως ακολουθήσετε την πιο κάτω διαδικασία για εξαγωγή στοιχείων από το πρόγραμμα AVAKIO.

1. Να δημιουργηθεί ένα νέο ερώτημα (Διευθύνσεις μαθητών)

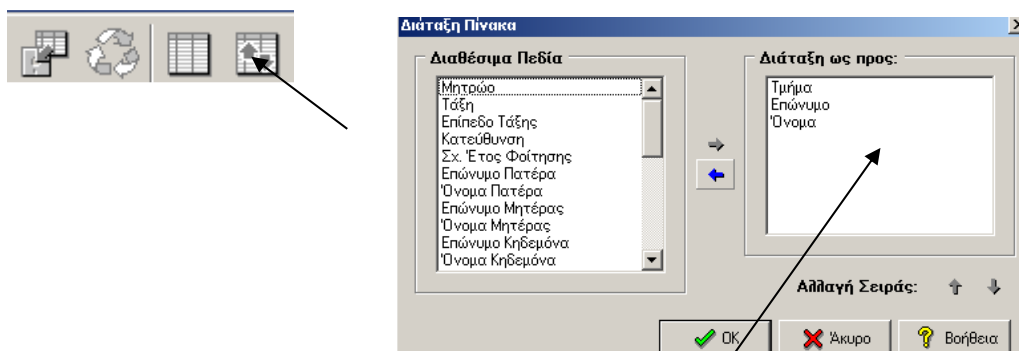


2. Να επιλεγούν προς Εμφάνιση τα ακόλουθα πεδία:

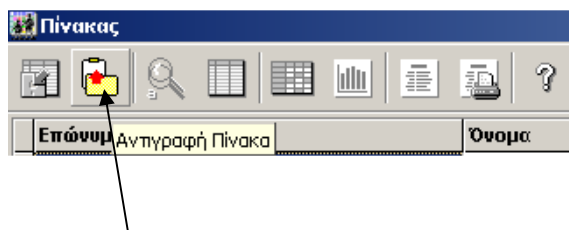
- Όνομα
- Επώνυμο
- Τάξη
- Τμήμα
- Διεύθυνση(1)
- Πόλη(1)
- Τ.Κ(1)

Ερώτημα								
	Επώνυμο	Όνομα	Μητρώο	Τάξη	Τμήμα	Επίπεδο Τάξης	Κατεύθυνση	Σχ. Έτος Φοίτ.
Ονομασία Πεδίου	Επώνυμο	Όνομα	Μητρώο	Τάξη	Τμήμα	Επίπεδο Τάξης	Κατεύθυνση	Σχ. Έτος Φοίτ.
Εμφάνιση	✓	✓		✓	✓			
Κριτήριο								
Υπολογισμός								
Ονομασία Υπολογισμού								
Σχόλιο								

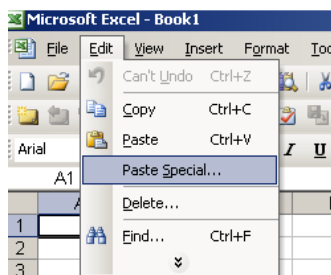
3. Να γίνει διάταξη πίνακα ως προς τμήμα και στη συνέχεια ως προς επώνυμο και όνομα:



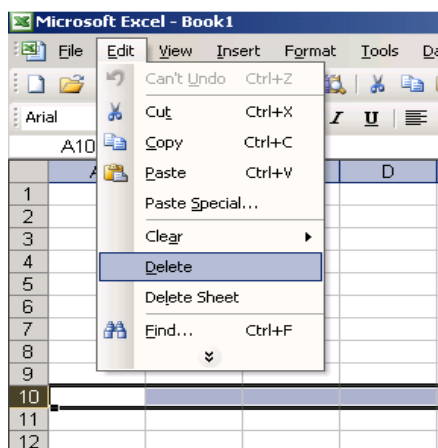
4. Να γίνει εκτέλεση ερωτήματος και στη συνέχεια να αντιγραφεί ο πίνακας:



5. Να ενεργοποιήσετε την Excel και να επιλέξετε από το **Edit/Paste Special** το Text.



6. Να επιλεγούν τα στοιχεία (ανά γραμμή) των μαθητών, των οποίων οι γονείς δεν αποδέχτηκαν τη γνωστοποίηση και να διαγραφούν (επιλογή Edit/Delete).



Για συμπίεση και αποθήκευση του κάθε αρχείου (με όνομα το σχολείο σας, τη σχολική χρονιά και σε ποια περίπτωση αντιστοιχεί, με λατινικούς χαρακτήρες, π.χ. Pagkyprion_Gymnasion_06_07_1_Periptosi) μπορείτε να συμβουλευτείτε κάποιον από τους καθηγητές Πληροφορικής του σχολείου σας. Για μεταγραφή των ονομάτων των σχολείων με λατινικούς χαρακτήρες, μπορείτε να επισκεφθείτε στην ιστοσελίδα του Υπουργείου Παιδείας και Πολιτισμού στους καταλόγους Δημοσίων Σχολείων τον κατάλογο με την τυποποίηση Ονομάτων Δημόσιων Σχολείων Μέσης Εκπαίδευσης σύμφωνα με το ρομανικό αλφάβητο.