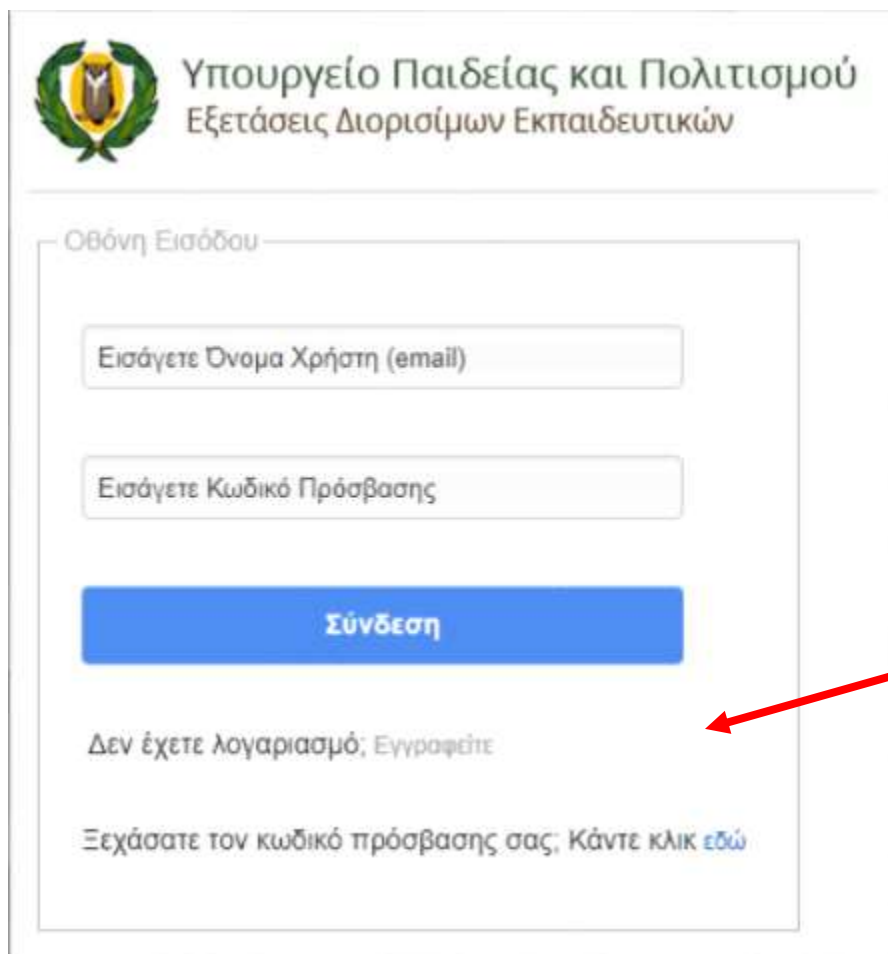


ΒΟΗΘΗΜΑ ΓΙΑ ΤΗΝ ΥΠΟΒΟΛΗ ΤΗΣ ΑΙΤΗΣΗΣ

Επισκεφτείτε την ιστοσελίδα (URL): diorisimoi.moec.gov.cy

Στα δεξιά της σελίδας θα βρείτε ένα εικονίδιο που θα παραπέμπει στη ΔΙΑΔΙΚΑΣΙΑ ΥΠΟΒΟΛΗΣ ΑΙΤΗΣΗΣ.

ΣΤΑΔΙΟ 1



Υπουργείο Παιδείας και Πολιτισμού
Εξετάσεις Διορισίμων Εκπαιδευτικών

Οθόνη Εισόδου

Εισάγετε Όνομα Χρήστη (email)

Εισάγετε Κωδικό Πρόσβασης

Σύνδεση

Δεν έχετε λογαριασμό; Εγγραφείτε

Ξεχάσατε τον κωδικό πρόσβασης σας; Κάντε κλικ [εδώ](#)

Σε αυτή τη σελίδα, επειδή δεν έχετε ακόμη δημιουργήσει λογαριασμό, θα πρέπει να κάνετε κλικ στον σύνδεσμο: **Εγγραφείτε**.

ΒΟΗΘΗΜΑ ΓΙΑ ΤΗΝ ΥΠΟΒΟΛΗ ΤΗΣ ΑΙΤΗΣΗΣ

Στη σελίδα αυτή θα κληθείτε να ταυτοποιήσετε την ηλεκτρονική σας αίτηση με την αίτηση εκδήλωσης ενδιαφέροντος που έχετε κάνει στην ΕΕΥ και να δημιουργήσετε εγγραφή πρόσβασης στο σύστημα.

Υπουργείο Παιδείας και Πολιτισμού
Εξετάσεις Διορισίμων Εκπαιδευτικών

ΑΙΤΗΣΗ ΓΙΑ ΕΞΕΤΑΣΕΙΣ ΔΙΟΡΙΣΙΜΩΝ ΕΚΠΑΙΔΕΥΤΙΚΩΝ

Εγγραφή Χρήστη

Κλειδί Πρόσβασης* XXXXX-X-X-XXXX

Ηλ.Διεύθυνση (email)*

Ηλ.Διεύθυνση - Επαλήθευση (email)*

Κωδικός Πρόσβασης*

Κωδικός Πρόσβασης Επαλήθευση*

Δημιουργία Χρήστη

Το κλειδί πρόσβασης αποτελείται από:

- Τα 5 τελευταία ψηφία της ταυτότητάς σας
- Το 1^ο γράμμα του Ονόματός σας *
- Το 1^ο γράμμα του Επιθέτου σας*
- Τη χρονολογία γέννησής σας

*το πληκτρολόγιο πρέπει να είναι ρυθμισμένο στα Ελληνικά (EL/GR) αν το όνομα είναι με Ελληνικούς χαρακτήρες ή στα Αγγλικά (EN) αν είναι με Λατινικούς χαρακτήρες.

Παράδειγμα

ΤΑΥΤΟΤΗΤΑ: 1234567

ΟΝΟΜΑ: ΝΙΚΟΛΑΟΣ

ΕΠΙΘΕΤΟ: ΕΥΓΕΝΙΟΥ

ΗΜ ΓΕΝΝΗΣΗΣ: 12/12/1988

Το κλειδί πρόσβασης θα πρέπει να είναι: **34567-N-E-1988**

Η ηλεκτρονική διεύθυνση (email) θα πρέπει να καταχωρηθεί 2 φορές, για σκοπούς επαλήθευσης, εφόσον μέσω αυτής θα αποσταλεί σύνδεσμος ενεργοποίησης στο επόμενο στάδιο.

Ο κωδικός πρόσβασης θα πρέπει επίσης να καταχωρηθεί 2 φορές για σκοπούς επιβεβαίωσης. Ο κωδικός θα πρέπει να έχει μέγεθος τουλάχιστον 8 χαρακτήρες και να περιέχει **απαραίτητα** ένα αριθμό (π.χ. 0-9), ένα πεζό λατινικό χαρακτήρα (π.χ. a,b,c), ένα κεφαλαίο λατινικό χαρακτήρα (π.χ. A,B,C) και ένα ειδικό χαρακτήρα (π.χ. !, #, \$, %, ^, &, *)

Αφού καταχωρηθούν ορθά τα απαραίτητα στοιχεία που φαίνονται πιο πάνω, πατήστε στο κουμπί «Δημιουργία Χρήστη». Με το πάτημα του κουμπιού θα σας αποσταλεί μήνυμα στην ηλεκτρονική διεύθυνση (email) που έχετε δηλώσει πιο πάνω και ακολούθως θα πρέπει να οδηγηθείτε στην οθόνη που παρουσιάζεται στην επόμενη σελίδα.

ΒΟΗΘΗΜΑ ΓΙΑ ΤΗΝ ΥΠΟΒΟΛΗ ΤΗΣ ΑΙΤΗΣΗΣ



Υπουργείο Παιδείας και Πολιτισμού
Εξετάσεις Διορισίμων Εκπαιδευτικών



Σας ευχαριστούμε για την εγγραφή σας. Σύντομα θα σας αποσταλεί ηλεκτρονικό μήνυμα στο myemail@provider.com για την ενεργοποίηση του λογαριασμού σας.



Κυρ 16/7/2017 9:20 πμ

eforms@schools.ac.cy

Εξετάσεις Διορισίμων Εκπαιδευτικών - Ενεργοποίηση Λογαριασμού

Το myemail@provider.com

Αγαπητέ/ή myemail@provider.com,

Παρακαλώ πατήστε [εδώ](#) για να ενεργοποιήσετε το λογαριασμό σας.



ΥΠΟΥΡΓΕΙΟ ΠΑΙΔΕΙΑΣ
ΚΑΙ ΠΟΛΙΤΙΣΜΟΥ

Υπηρεσία Διαδικτύου και Επικοινωνίας
Υπουργείο Παιδείας και Πολιτισμού


Κίμωνας & Θουκυδίδου
P.O.Box 1434, Λευκωσία
<http://diorisimoi.moec.gov.cy>

ΣΤΑΔΙΟ 2

Σύντομα θα πρέπει να λάβετε στην ηλεκτρονική σας διεύθυνση το email με τον σύνδεσμο ενεργοποίησης. Το περιεχόμενο του email θα πρέπει να προσομοιάζει με την πιο κάτω εικόνα.


Αφού ανοίξετε το email, θα πρέπει να ακολουθήσετε την οδηγία που περιέχει, δηλαδή να πατήσετε στον σύνδεσμο ενεργοποίησης που εμπεριέχεται στη λέξη «εδώ».

ΒΟΗΘΗΜΑ ΓΙΑ ΤΗΝ ΥΠΟΒΟΛΗ ΤΗΣ ΑΙΤΗΣΗΣ




Υπουργείο Παιδείας και Πολιτισμού
Εξετάσεις Διορισίμων Εκπαιδευτικών

ΑΙΤΗΣΗ ΓΙΑ ΕΞΕΤΑΣΕΙΣ ΔΙΟΡΙΣΙΜΩΝ ΕΚΠΑΙΔΕΥΤΙΚΩΝ



Ο λογαριασμός σας έχει ενεργοποιηθεί. Παρακαλώ πατήστε [εδώ](#) για να συνδεθείτε.



Υπουργείο Παιδείας και Πολιτισμού
Εξετάσεις Διορισίμων Εκπαιδευτικών

Οθόνη Εισόδου

Δεν έχετε λογαριασμό; Εγγραφείτε.

Ξεχάσατε τον κωδικό πρόσβασης σας; Κάντε κλικ [εδώ](#)

Πατώντας στο σύνδεσμο «εδώ» επιστρέφετε στη σελίδα Σύνδεσης από την οποία μπορείτε πλέον να συνδεθείτε για να υποβάλετε την αίτησή σας.

Χρησιμοποιώντας την ηλεκτρονική διεύθυνση (email), η οποία αποτελεί και το Όνομα Χρήστη (Username) σε συνδυασμό με τον Κωδικό Πρόσβασης (Password) που έχετε υποβάλει, μπορείτε να συνδεθείτε στο σύστημα για υποβολή της αίτησής σας για τις Εξετάσεις Διορισίμων Εκπαιδευτικών (**ΣΤΑΔΙΟ 3**).

ΒΟΗΘΗΜΑ ΓΙΑ ΤΗΝ ΥΠΟΒΟΛΗ ΤΗΣ ΑΙΤΗΣΗΣ

ΣΤΑΔΙΟ 3



Υπουργείο Παιδείας και Πολιτισμού
Εξετάσεις Διορισίμων Εκπαιδευτικών

ΑΙΤΗΣΗ ΓΙΑ ΕΞΕΤΑΣΕΙΣ ΔΙΟΡΙΣΙΜΩΝ ΕΚΠΑΙΔΕΥΤΙΚΩΝ

ΜΕΡΟΣ Α. ΠΡΟΣΩΠΙΚΑ ΣΤΟΙΧΕΙΑ

Επίθετο:

Όνομα:

Όνομα Πατέρα:

Ημ. Γεννήσεως:

Χώρα Έκδοσης
Ταυτότητας:*

Παρακαλώ επιλέξτε ▼

Ταυτότητα:*

Ηλ. Διεύθυνση
(email):

Χώρα:*

Παρακαλώ επιλέξτε ▼

Διεύθυνση:*

Διεύθυνση
(συνέχεια):

Ταχ. Κώδικας:*

Δήμος/Κοινότητα:*

Επαρχία:*

Παρακαλώ επιλέξτε ▼

Τηλέφωνο Κινητό:*

Άλλο Τηλέφωνο:

Φαξ:

ΒΟΗΘΗΜΑ ΓΙΑ ΤΗΝ ΥΠΟΒΟΛΗ ΤΗΣ ΑΙΤΗΣΗΣ

Μέρος Α

Στο Μέρος Α θα πρέπει να συμπληρώσετε τα προσωπικά σας στοιχεία. Σημειώστε ότι:

1. Τα στοιχεία τα οποία έχετε δηλώσει στην ΕΕΥ εμφανίζονται ήδη, είναι κλειδωμένα και δεν επιδέχονται αλλαγές.
2. Το email το οποίο έχετε χρησιμοποιήσει είναι επίσης κλειδωμένο.
3. Όλα τα πεδία που φέρουν κόκκινο αστεράκι στα δεξιά της ονομασίας τους (*) είναι υποχρεωτικά.

Τα προαναφερόμενα στοιχεία στο σημείο 1 & 2 εμφανίζονται με κίτρινο στην πιο πάνω εικόνα.

Το πεδίο **Χώρα Έκδοσης Ταυτότητας** είναι υποχρεωτικό και μπορείτε να επιλέξετε ανάμεσα σε 3 τιμές: (ΚΥΠΡΟΣ, ΕΛΛΑΔΑ, ΑΛΛΗ)

Το πεδίο **Ταυτότητα** είναι επίσης υποχρεωτικό και θα πρέπει να είναι η ταυτότητα που έχει καταχωρηθεί στην ΕΕΥ και να είναι ακριβώς όπως αναγράφεται στο δελτίο ταυτότητας.

Ακολουθούν στοιχεία διαμονής και επικοινωνίας.

Το πεδίο **Χώρα** */ ** είναι υποχρεωτικό και μπορείτε να επιλέξετε ανάμεσα σε 3 τιμές: (ΚΥΠΡΟΣ, ΕΛΛΑΔΑ, ΑΛΛΗ).

Το πεδίο **Διεύθυνση** είναι υποχρεωτικό και σε περίπτωση μεγάλης διεύθυνσης μπορείτε να χρησιμοποιήσετε και το πεδίο **Διεύθυνση (συνέχεια)**.

Το πεδίο **Ταχυδρομικός Κώδικας** είναι υποχρεωτικό και δέχεται μόνο αριθμητικούς χαρακτήρες.

Το πεδίο **Δήμος/Κοινότητα** είναι υποχρεωτικό και δέχεται μόνο αλφαβητικούς χαρακτήρες.

Το πεδίο **Επαρχία** είναι υποχρεωτικό:

*Για ΚΥΠΡΟ θα πρέπει να επιλέξετε μια από τις ακόλουθες τιμές: ΛΕΥΚΩΣΙΑ, ΛΕΜΕΣΟΣ, ΛΑΡΝΑΚΑ, ΑΜΜΟΧΩΣΤΟΣ, ΠΑΦΟΣ
Για ΕΛΛΑΔΑ ή για ΑΛΛΗ ΧΩΡΑ μπορείτε να πληκτρολογήσετε εσείς το περιεχόμενο της επαρχίας

** Σε περίπτωση που στο πεδίο **Χώρα** έχει επιλεγεί:

- 1) ΕΛΛΑΔΑ, θα εμφανιστεί επιπλέον πεδίο με την ονομασία **Νομός**
- 2) ΑΛΛΗ, θα εμφανιστεί επιπλέον πεδίο με την ονομασία **Χώρα**

Το πεδίο **Τηλέφωνο Κινητό** είναι υποχρεωτικό και δέχεται μόνο αριθμητικούς χαρακτήρες.

Το πεδίο **Άλλο Τηλέφωνο** δεν είναι υποχρεωτικό και δέχεται μόνο αριθμητικούς χαρακτήρες.

Το πεδίο **Φαξ** δεν είναι υποχρεωτικό και δέχεται μόνο αριθμητικούς χαρακτήρες.

ΒΟΗΘΗΜΑ ΓΙΑ ΤΗΝ ΥΠΟΒΟΛΗ ΤΗΣ ΑΙΤΗΣΗΣ

Μέρος Β & Μέρος Γ

Το πεδίο **Επαρχία Εξέτασης** είναι υποχρεωτικό και θα πρέπει να επιλέξετε με ΠΡΟΣΟΧΗ μια από τις ακόλουθες τιμές: ΛΕΥΚΩΣΙΑ, ΛΕΜΕΣΟΣ, ΛΑΡΝΑΚΑ, ΑΜΜΟΧΩΣΤΟΣ, ΠΑΦΟΣ.

Το πεδίο **Κλάδος | Ειδικότητες** είναι υποχρεωτικό. Σε αυτό το πεδίο παρουσιάζεται η ειδικότητα (ή ειδικότητες) στις οποίες έχετε κάνει αίτηση στην ΕΕΥ. Πρέπει να επιλέξετε τουλάχιστον μια ειδικότητα.

Το πεδίο **Ποσό Πληρωμής** υπολογίζεται αυτόματα, με βάση την προηγούμενη επιλογή σας.

Στο πεδίο **Όροι και Προϋποθέσεις** θα πρέπει, αφού αναγνώσετε το περιεχόμενο, να επιλέξετε το τετραγωνάκι που παρουσιάζεται για να δηλώσετε ότι αποδέχεστε.

ΜΕΡΟΣ Β. ΣΤΟΙΧΕΙΑ ΕΞΕΤΑΣΕΩΝ

Επαρχία Εξέτασης* Παρακαλώ επιλέξτε

Κλάδος | Ειδικότητες*

☒ Αγγλικών - Μέση Γενική

Ποσό Πληρωμής: 0.00 €

ΜΕΡΟΣ Γ. ΟΡΟΙ ΚΑΙ ΠΡΟΥΠΟΘΕΣΕΙΣ

☐ Δηλώνω υπεύθυνα ότι έχω διαβάσει και αποδεκτεί το έγγραφο Όροι και Προϋποθέσεις

Αποθήκευση

Πατώντας στο κουμπί «Αποθήκευση» η αίτησή σας θα ολοκληρωθεί. Θα παρουσιαστεί μια οθόνη με τα στοιχεία που έχετε υποβάλει, καθώς και ο κωδικός αίτησης που θα χρειαστεί για την Πληρωμή.

Στη ίδια οθόνη θα παρουσιαστεί και σύνδεσμος εκτύπωσης της αίτησης, ενώ ταυτόχρονα θα σας αποσταλεί και email στο οποίο θα περιέχεται σύνδεσμος που επίσης θα παραπέμπει σε εκτυπώσιμη μορφή