



ΚΥΠΡΙΑΚΗ ΔΗΜΟΚΡΑΤΙΑ
ΥΠΟΥΡΓΕΙΟ
ΠΑΙΔΕΙΑΣ, ΑΘΛΗΤΙΣΜΟΥ ΚΑΙ
ΝΕΟΛΑΙΑΣ

ΔΙΕΥΘΥΝΣΗ
ΜΕΣΗΣ ΓΕΝΙΚΗΣ
ΕΚΠΑΙΔΕΥΣΗΣ

Αρ. Φακ.: 07.19.001.004
Αρ. Τηλ.: 22809505
Αρ. Φαξ: 22428268
E-mail: gioannou@schools.ac.cy

27 Σεπτεμβρίου 2022

ΕΠΕΙΓΟΝ

Διευθυντές και Διευθύντριες
Γυμνασίων και Λυκείων

Θέμα: Προσωπικά στοιχεία μαθητών Γυμνασίων και Λυκείων

Αναφορικά με το πιο πάνω θέμα, σας αποστέλλεται η υπεύθυνη δήλωση γνωστοποίησης προσωπικών στοιχείων μαθητών των Δημόσιων Γυμνασίων και Λυκείων, την οποία καλείστε να διανέμετε (και στη συνέχεια να παραλάβετε συμπληρωμένη και υπογραμμένη), όπως κάθε χρόνο, στους γονείς/κηδεμόνες των μαθητών του σχολείου σας, ανεξαρτήτως τάξεως.

Επισύρεται η προσοχή στο ότι οι γονείς/κηδεμόνες θα πρέπει να είναι ενήμεροι για τον εν ισχύει περί Επεξεργασίας Δεδομένων Προσωπικού Χαρακτήρα (Προστασία του Ατόμου) Νόμο του 2001, αρ. 138(I)/2001, αρ. 37(I)/2003, αρ. 105(I)/2012 και τον κανονισμό (ΕΕ) 2016/679 του Ευρωπαϊκού Κοινοβουλίου και του Συμβουλίου.

Σημειώνεται ότι, σε περίπτωση που οι γονείς/κηδεμόνες **δεν συμπληρώσουν** το συνημμένο έντυπο, **αυτό δηλώνει ότι δεν επιθυμούν** την κοινοποίηση των προσωπικών στοιχείων των παιδιών τους.

Τονίζεται εμφαντικά ότι τα προσωπικά στοιχεία **μόνο** των μαθητών που οι γονείς τους αποδέχτηκαν τη γνωστοποίησή τους, ανάλογα με την περίπτωση, θα πρέπει να αποσταλούν στο Υπουργείο Παιδείας Αθλητισμού και Νεολαίας σε ηλεκτρονική μορφή (e-mail), στη διεύθυνση gioannou@schools.ac.cy, το αργότερο μέχρι τις 28 Οκτωβρίου 2022.

Κάθε ηλεκτρονικό μήνυμα **θα πρέπει να περιέχει 5 αρχεία (excel) για τα ημερήσια σχολεία, ένα για κάθε μια από τις περιπτώσεις** που κλήθηκαν οι γονείς/κηδεμόνες να δηλώσουν κατά πόσο αποδέχονται τη γνωστοποίηση των προσωπικών δεδομένων των παιδιών τους.

Παρακαλώ, βρείτε συνημμένες οδηγίες για τη διαδικασία εξαγωγής στοιχείων μαθητών από το ΑΝΑΚΙΟ, τις οποίες προτρέπεστε να ακολουθήσετε πιστά.

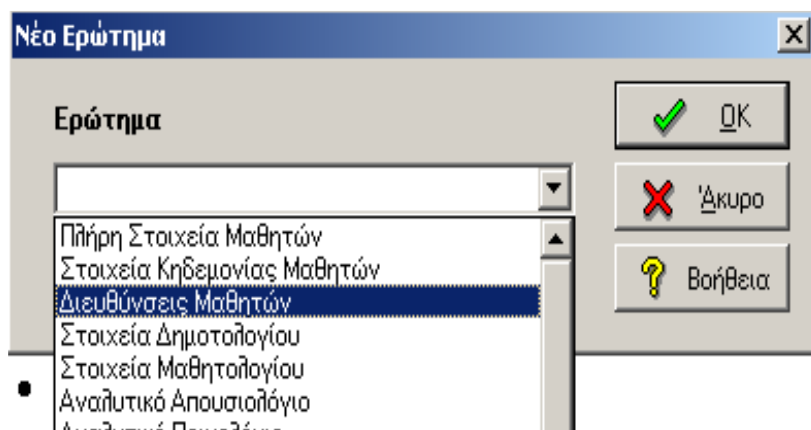
Δρ Κυπριανός Δ. Λούης
Διευθυντής Μέσης Γενικής Εκπαίδευσης



Οδηγίες για τη διαδικασία εξαγωγής στοιχείων μαθητών από AVAKIO

Παρακαλούμε όπως ακολουθήσετε την πιο κάτω διαδικασία για εξαγωγή στοιχείων από το πρόγραμμα AVAKIO.

1. Να δημιουργηθεί ένα νέο ερώτημα (Διευθύνσεις μαθητών)

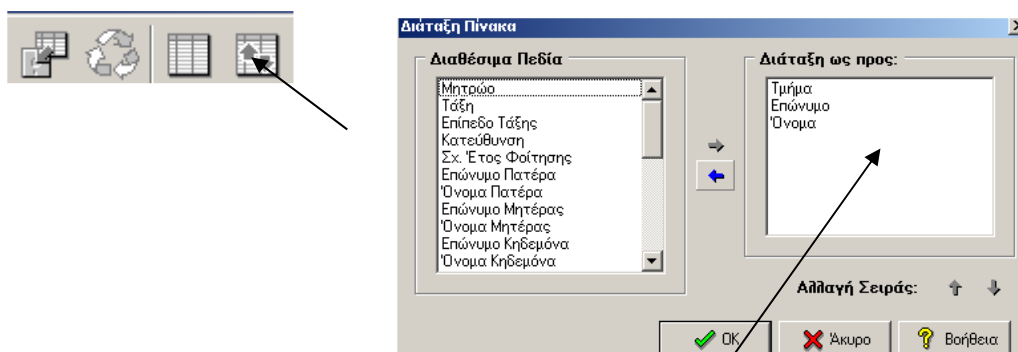


2. Να επιλεγούν προς Εμφάνιση τα ακόλουθα πεδία:

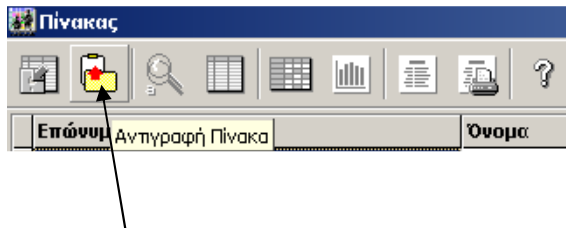
- Όνομα
- Επώνυμο
- Τάξη
- Τμήμα
- Διεύθυνση(1)
- Πόλη(1)
- Τ.Κ(1)

Ερώτημα									
Τελεστές: [Icons]									
	Επώνυμο	Όνομα	Μητρώο	Τάξη	Τμήμα	Επίπεδο Τάξης	Κατεύθυνση	Σχ. Έτος Φοίτησης	
Όνομασία Πεδίου	Επώνυμο	Όνομα	Μητρώο	Τάξη	Τμήμα	Επίπεδο Τάξης	Κατεύθυνση	Σχ. Έτος Φοίτησης	
Εμφάνιση	✓	✓		✓	✓				
Κριτήριο									
Υπολογισμός									
Όνομασία Υπολογισμού									
Σχόλιο									

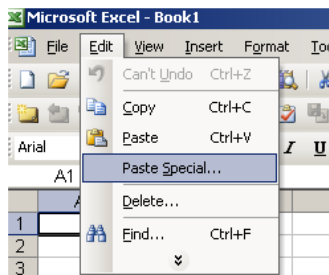
3. Να γίνει διάταξη πίνακα ως προς τμήμα και στη συνέχεια ως προς επώνυμο και όνομα:



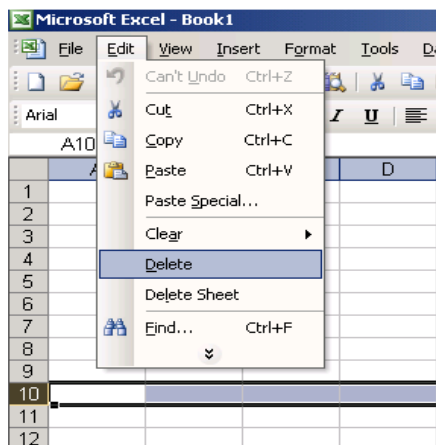
4. Να γίνει εκτέλεση ερωτήματος και στη συνέχεια να αντιγραφεί ο πίνακας:



5. Να ενεργοποιήσετε την Excel και να επιλέξετε από το **Edit/Paste Special** το Text.



6. Να επιλεγούν τα στοιχεία (ανά γραμμή) των μαθητών, των οποίων οι γονείς δεν αποδέχτηκαν τη γνωστοποίηση και να διαγραφούν (επιλογή Edit/Delete).



Για συμπίεση και αποθήκευση του κάθε αρχείου (με όνομα το σχολείο σας, τη σχολική χρονιά και σε ποια περίπτωση αντιστοιχεί, με λατινικούς χαρακτήρες, π.χ. Pagkyprion_Gymnasion_06_07_1_Periptosi) μπορείτε να συμβουλευτείτε κάποιον από τους καθηγητές Πληροφορικής του σχολείου σας. Για μεταγραφή των ονομάτων των σχολείων με λατινικούς χαρακτήρες, μπορείτε να επισκεφθείτε στην ιστοσελίδα του Υπουργείου Παιδείας και Πολιτισμού στους καταλόγους Δημοσίων Σχολείων τον κατάλογο με την τυποποίηση Ονομάτων Δημόσιων Σχολείων Μέσης Εκπαίδευσης σύμφωνα με το ρομανικό αλφάβητο.