

ΠΑΡΑΡΤΗΜΑ

A. Διαδικασία πρόσβασης στο περιβάλλον eLearning του Π.Ι.

Οι διαδικασίες που ακολουθούν ισχύουν σε περίπτωση που η διεύθυνση ηλεκτρονικού ταχυδρομείου που υπάρχει καταχωρημένη στη βάση δεδομένων της ηλεκτρονικής πλατφόρμας μάθησης είναι επικαιροποιημένη. Σε αντίθετη περίπτωση επικοινωνήστε με τον κ. Νικολάου Χαράλαμπο, στο 22402348, για ενημέρωση των στοιχείων σας στην ηλεκτρονική βάση του περιβάλλοντος μάθησης.

Σημείωση: τα στοιχεία πρόσβασης στο ηλεκτρονικό σύστημα μάθησης δεν συνάδουν απαραίτητα με τα στοιχεία που έχετε καταχωρημένα στο pi-eggrafes ούτε και αυτά που αφορούν στο Σ.Ε.Π.




A. Διαδικασία Πρόσβασης στην Πλατφόρμα για όσους/ες έχουν κωδικούς στο Π.Ι. (σε αντίθετη περίπτωση δείτε το σημείο Ε):


Υπενθύμιση ονόματος χρήστη (username)

1. Μεταβείτε στη διεύθυνση <https://myprofile.pi.ac.cy>
2. Πατήστε στην επιλογή «Ξέχασα το όνομα χρήστη».

Καλωσορίσατε στο περιβάλλον διαχείρισης προφίλ.

Μέσα από το περιβάλλον διαχείρισης προφίλ, μπορείτε να ζητήσετε νέο κωδικό ή να ενημερώσετε τα στοιχεία του προφίλ σας.

 Ξέχασα τον κωδικό μου  Ξέχασα το όνομα χρήστη  Ενημέρωση στοιχείων χρήστη  Εγγραφή νέου χρήστη



3. Πληκτρολογήστε τον αριθμό ταυτότητάς σας στο πεδίο που εμφανίζεται και ακολούθως πατήστε στο πράσινο βελάκι στα δεξιά.

Ξέχασα το όνομα χρήστη

Συμπληρώστε τα πιο κάτω στοιχεία.

Θα αποσταλεί το όνομα χρήστη στο ηλεκτρονικό ταχυδρομείο που αντιστοιχεί στα πιο κάτω στοιχεία.

Αριθμός ταυτότητας

1234567



4. Πατήστε στο κουμπί «Αποστολή» για να πάρετε ένα μήνυμα στο ηλεκτρονικό ταχυδρομείο που αντιστοιχεί στον πιο πάνω αριθμό ταυτότητας.

Ξέχασα το όνομα χρήστη

Συμπληρώστε τα πιο κάτω στοιχεία.

Θα αποσταλεί το όνομα χρήστη στο ηλεκτρονικό ταχυδρομείο που αντιστοιχεί στα πιο κάτω στοιχεία.

Αριθμός ταυτότητας

1234567

Θα σταλεί ηλεκτρονικό μήνυμα στη διεύθυνση
mag.....m@cye.....

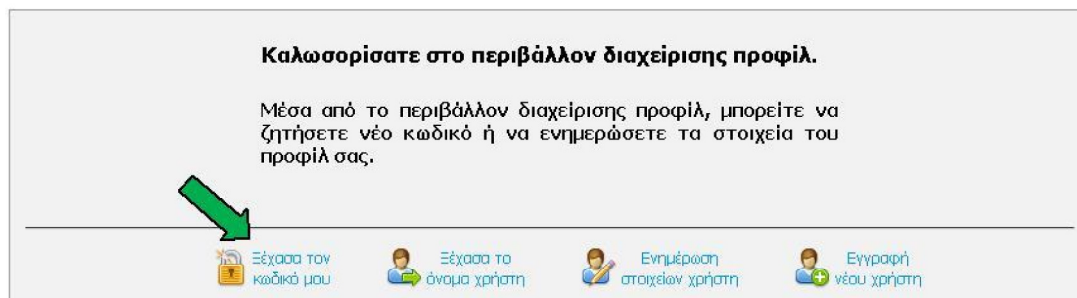
Βεβαιωθείτε ότι έχετε πρόσβαση στο email,
ώστε να μπορέσετε να δείτε το μήνυμα.

* Για λόγους προστασίας εμφανίζεται μέρος της διεύθυνσης email.

Αποστολή

5. Ορισμός νέου κωδικού


1. Μεταβείτε στη διεύθυνση <https://myprofile.pi.ac.cy>
2. Πατήστε στην επιλογή «Ξέχασα τον κωδικό μου».



3. Πληκτρολογήστε τα στοιχεία που ζητούνται στα πεδία που εμφανίζονται και ακολούθως πατήστε στο πράσινο βελάκι στα δεξιά.


Ξέχασα τον κωδικό μου

Συμπληρώστε τα πιο κάτω στοιχεία.
Θα αποσταλεί ένας σύνδεσμος στο ηλεκτρονικό ταχυδρομείο που αντιστοιχεί στα πιο κάτω στοιχεία, για να ορίσετε νέο κωδικό.

Όνομα χρήστη 

Συμπληρώστε τα πιο κάτω στοιχεία.
Θα αποσταλεί ένας σύνδεσμος στο ηλεκτρονικό ταχυδρομείο που αντιστοιχεί στα πιο κάτω στοιχεία, για να ορίσετε νέο κωδικό.

Όνομα χρήστη

Αριθμός ταυτότητας 

4. Πατήστε στο κουμπί «Αποστολή» για να πάρετε ένα μήνυμα στο ηλεκτρονικό ταχυδρομείο για ορισμό νέου κωδικού.

Ξέχασα τον κωδικό μου


Συμπληρώστε τα πιο κάτω στοιχεία.
Θα αποσταλεί ένας σύνδεσμος στο ηλεκτρονικό ταχυδρομείο που αντιστοιχεί στα πιο κάτω στοιχεία, για να ορίσετε νέο κωδικό.

Όνομα χρήστη

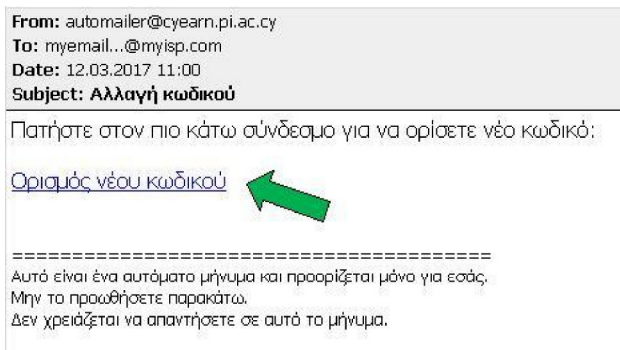
Θα σταλεί ηλεκτρονικό μήνυμα στη διεύθυνση
mag.....m@cye.....
όπου θα υπάρχει ο σύνδεσμος για ορισμό νέου κωδικού.

Βεβαιωθείτε ότι έχετε πρόσβαση στο email,
ώστε να μπορέσετε να δείτε το μήνυμα.

* Για λόγους προστασίας εμφανίζεται μέρος της διεύθυνσης email.



5. Ακολουθήστε το σύνδεσμο στο μήνυμα που πήρατε.



6. Πληκτρολογήστε τον καινούριο κωδικό στα δύο πεδία που εμφανίζονται και πατήστε στο κουμπί «Αλλαγή».

Ορισμός νέου κωδικού


Ο νέος κωδικός πρέπει:

- να έχει τουλάχιστον εννιά χαρακτήρες,
- να μην περιέχει το όνομα χρήστη,
- να περιέχει τουλάχιστον ένα κεφαλαίο γράμμα,
- να περιέχει τουλάχιστον ένα μικρό γράμμα,
- να περιέχει τουλάχιστον ένα αριθμητικό ψηφίο,
- να μην περιέχει ελληνικούς χαρακτήρες.

Όνομα χρήστη

Νέος κωδικός

Επιβεβαίωση κωδικού




7. Θα εμφανιστεί στην οθόνη μήνυμα για την επιτυχή αλλαγή του κωδικού.

Γ. Επιλογή του περιβάλλοντος μάθησης

1. Πατήστε στο κουμπί «Είσοδος»

Διαχείριση προφίλ

 [Είσοδος](#)


Καλωσορίσατε στο περιβάλλον διαχείρισης προφίλ.

Μέσα από το περιβάλλον διαχείρισης προφίλ μπορείτε να ορίσετε νέο κωδικό πρόσβασης για την υπηρεσία κεντρικής αυθεντικοποίησης ή να ενημερώσετε τα στοιχεία του προφίλ σας.


[Οδηγίες για απενεργοποίηση ανόμιαντος χρήστη ή ορισμό κωδικού](#)

Συνεργαζόμενες εφαρμογές


Εφαρμογές που απαιτούν είσοδο με λογαριασμό ατόμου




Φωτόδεντρο Κύπρου




Ασφάλεια στο διαδίκτυο




Καινοτόμα σχολεία και Εκπαιδευτικοί πυρήνες



Ασφαλές σχολείο για το διαδίκτυο




Μικροί εκπαιδευτές για το διαδίκτυο




eLearning PI Διαδίκτυακό Περιβάλλον Μάθησης


Εφαρμογές που απαιτούν είσοδο με λογαριασμό σχολείου





Ηλεκτρονική Πύλη Επαγγελματικής Μάθησης





Πλατφόρμα υποβολής σεμιναρίων CyberSafety

 [Έχω ορίσει τον κωδικό μου](#)

 [Έχω ορίσει το όνομα χρήστη](#)

 [Ενημέρωση στοιχείων χρήστη](#)

 [Εγγραφή νέου χρήστη](#)

 [Συνεργαζόμενες εφαρμογές](#)

© 2016-2018 Παιδαγωγικό Ινστιτούτο Κύπρου
Όροι χρήσης | Πολιτική απορρήτου | Πολιτική cookies

2. Βάλτε τους κωδικούς σας

Υπηρεσία Κεντρικής Αυθεντικοποίησης Παιδαγωγικού Ινστιτούτου Κύπρου



Όνομα χρήστη

Κωδικός πρόσβασης

Login

[Ξέχασα το όνομα χρήστη](#)

[Ξέχασα τον κωδικό μου](#)

[Διαχείριση Προφίλ](#)



Φωτοδέντρο Κύπρου



Επαγγελματική Μάθηση



Κοινότητα Σχολεία και Εκπαιδευτικοί πυρήνες



Ασφάλεια στο διαδίκτυο



Ασφαλές Σχολείο για το διαδίκτυο

3. Επιλέξτε το εικονίδιο eLearning PI (Διαδίκτυακό Περιβάλλον Μάθησης)

Καλωσορίσατε στο περιβάλλον διαχείρισης προφίλ.

Μέσα από το περιβάλλον διαχείρισης προφίλ μπορείτε να ορίσετε νέο κωδικό πρόσβασης για την υπηρεσία κεντρικής αυθεντικοποίησης ή να ενημερώσετε τα στοιχεία του προφίλ σας.

[Οδηγίες για επεξεύρωση γνώσεων σχετικά με τον κωδικό](#)

Συνεργαζόμενες εφαρμογές

Εφαρμογές που απαιτούν είσοδο με λογαριασμό ατόμου



Φωτοδέντρο Κύπρου



Ασφάλεια στο διαδίκτυο



Κοινότητα σχολεία και Εκπαιδευτικοί πυρήνες



Ασφαλές σχολείο για το διαδίκτυο




Μικροί εκπαιδευτές για το διαδίκτυο



eLearning PI
Διαδίκτυακό Περιβάλλον Μάθησης

Εφαρμογές που απαιτούν είσοδο με λογαριασμό σχολείου



Ηλεκτρονική Πύλη Επαγγελματικής Μάθησης



Πλατφόρμα υποβολής σεμιναρίων CyberSafety



Αλλαγή κωδικού πρόσβασης




Ενημέρωση στοιχείων χρήστη




Συνεργαζόμενες εφαρμογές

4. Επιλέγετε το εικονίδιο για την «Ενίσχυση Ελληνομάθειας και πολυγλωσσίας»




e-learning tools



ΤΕΧΝΟΛΟΓΙΕΣ ΠΛΗΡΟΦΟΡΙΑΣ ΚΑΙ ΕΠΙΚΟΙΝΩΝΙΑΣ

Ο τομέας εκπαιδευτικής τεχνολογίας υλοποιεί προγράμματα επαγγελματικής κατάρτισης σε θέματα (ΤΠΕ), διερυνά και εισαγάγει νέες εκπαιδευτικές εφαρμογές και προωθεί καινοτομίες


[Read More](#)



ΕΠΙΧΕΙΡΗΣΙΑΚΕΣ ΣΕΙΡΕΣ

Το Παιδαγωγικό Ινστιτούτο προσφέρει σειράς σεμιναρίων για την ενίσχυση και απρόβλεψη των σχολικών μονάδων μέσα από την επιμόρφωση των εκπαιδευτικών και των στελεχών εκπαίδευσης


[Read More](#)



ΟΜΑΔΕΣ ΕΡΓΑΣΙΑΣ

Μέσω των διαδικτυακών ομάδων προσφέρεται η δυνατότητα για την ανταλλαγή απόψεων, εμπειριών, περιεχομένου και ο διαμορασμός καλών πρακτικών

[Read More](#)




ΣΧΟΛΙΚΗ ΤΑΞΗ


Η σχολική τάξη επαρκείται από τις φυσικών και χρονικών ορίων του σχολείου και δίνει την ευκαιρία για πρόσβαση σε περιεχόμενο και επικοινωνία

[Read More](#)


Τιλεγμένα Μαθήματα




ΔΕΙΚΤΕΣ ΕΠΙΤΥΧΙΑΣ/ΕΠΑΡΚΕΙΑΣ




ΣΕΜΙΝΑΡΙΑ ΣΤΗ ΣΧΟΛΙΚΗ ΤΑΞΗ



Partners for Youth Empowerment



ΕΝΙΣΧΥΣΗ ΕΛΛΗΝΟΜΑΘΕΙΑΣ ΚΑΙ



ΔΙΕΥΘΥΝΤΕΣ 2017-18

ΠΑΙΔΑΓΩΓΙΚΟ ΙΝΣΤΙΤΟΥΤΟ

Η αποστολή του Παιδαγωγικού Ινστιτούτου είναι να μεριμνά για τη συνεχή επιμόρφωση των εκπαιδευτικών όλων των βαθμίδων και να τους ενημερώνει για τις σύγχρονες τάσεις στην εκπαίδευση.

ΕΠΙΚΟΙΝΩΝΙΑ

Λεωφόρος Μαραθώνος 40, 2238 Λασιθία, Τ.Θ. 12720, 2252 Λευκωσία


Τηλ.: (357) 22 402300

5. Μπαίνετε στη σελίδα όπου υπάρχουν οι 4 ενότητες. Πατώντας στον τίτλο της κάθε ενότητας, μπαίνετε στα μαθήματα της κάθε μίας (5 μαθήματα για κάθε ενότητα).

Οι τίτλοι των ενοτήτων είναι:

1. Διαχείριση κοινωνικοπολιτισμικής ετερότητας στο σχολείο
2. Πολυγλωσσία
3. Ελληνικά ως δεύτερη γλώσσα Ι
4. Ελληνικά ως δεύτερη γλώσσα ΙΙ

Εισαγωγή




Καλωσώριστε στο πρόγραμμα Ελληνομάθεια και πολυγλωσσία!

Σκοπός του συγκεκριμένου προγράμματος είναι οι συμμετέχοντες από σχολεία της Κύπρου διαφόρων περιοχών που υποδέχονται παιδιά με μεταναστευτική βιογραφία από ξένες χώρες να λαμβάνουν θεωρητική και πρακτική μάθηση γύρω από σειρά θεματικών ενότητων στις οποίες θα καλύπτονται βασικά στοιχεία διαχείρισης της γλωσσικής ετερότητας στο πλαίσιο του προγράμματος.

Δομή

Το πρόγραμμα αντιστοιχεί σε τέσσερα προαιρετικά σεμινάρια, δηλαδή αποτελείται από τέσσερις (4) θεματικές ενότητες οι οποίες υλοποιούνται μέσα από πέντε (5) μαθήματα, που αντιστοιχούν σε δεκαπέντε (15) ώρες συμβατικής εκπαίδευσης το κάθε ένα.

☒ 01 Διαχείριση κοινωνικοπολιτισμικής ετερότητας στο σχολείο



Δ. Συνήθης διαδικασία πρόσβασης

Η πιο πάνω διαδικασία θα γίνει την πρώτη φορά που θα επιχειρήσετε να έχετε πρόσβαση στο περιβάλλον μάθησης. Στη συνέχεια, σε μελλοντικές προσπάθειες μπορείτε να χρησιμοποιείτε την ιστοσελίδα του Π.Ι. μέσω του αντίστοιχου εικονιδίου. Συστήνεται η φύλαξη των κωδικών πρόσβασης (Όνομα χρήστη, Κωδικός χρήστη) σε ασφαλή χώρο για να αποφύγετε τη διαδικασία που αναφέρεται στα σημεία Α και Β.

ΥΠΟΥΡΓΕΙΟ ΠΑΙΔΕΙΑΣ ΚΑΙ ΠΟΛΙΤΙΣΜΟΥ ΚΥΠΡΟΥ
CYPRUS MINISTRY OF EDUCATION AND CULTURE

ΠΑΙΔΑΓΩΓΙΚΟ ΙΝΣΤΙΤΟΥΤΟ ΚΥΠΡΟΥ
CYPRUS PEDAGOGICAL INSTITUTE

EL EN Τετάρτη, 12 Σεπτεμβρίου 2018 αναζήτηση...

Το Παιδαγωγικό Ινστιτούτο ιδρύθηκε το 1972. Αποστολή του είναι να μεριμνά για τη συνεχή επιμόρφωση των εκπαιδευτικών όλων των βαθμίδων, να τους ενημερώνει για τις σύγχρονες τάσεις στην εκπαίδευση, να τεκμηριώνει ερευνητικό και θεωρητικό την ακολουθούμενη εκπαιδευτική πολιτική και να διευκολύνει τους εκπαιδευτικούς στην προαγωγή τους για επαγγελματική και προσωπική ανάπτυξη.

Μήνυμα για τη Διεθνή Ημέρα Γραμματισμού
Παραλαβή Οδηγού για Διαχείριση της Κοινωνικοπολιτισμικής Ετερότητας στο Σχολείο, του Οδηγού για Γονείς - Διαμεσολαβητές και του Οδηγού Εκπαιδευτικού για διδασκαλία της ελληνικής ως δεύτερης γλώσσας σε έντυπη μορφή
Σειρά Σεμιναρίων «Οι εκπαιδευτικοί μιλούμε για το έργο τους»
Διοργάνωση Διήμερου Ενημέρωσης Εκπαιδευτικών Προδημοτικής, Δημοτικής και Ειδικής Εκπαίδευσης (4 - 7 Σεπτεμβρίου 2018)
Πρόσκληση εκδήλωσης ενδιαφέροντος για τη δημιουργία Μητρώου Εκπαιδευτών/τριών για τα Προαιρετικά Σεμινάρια Επιμόρφωσης Εκπαιδευτικών (Προδημοτικής/Δημοτικής και Μέσης Γενικής Εκπαίδευσης και Διπλωματικού) του Παιδαγωγικού Ινστιτούτου για τη σχολική χρονιά 2018-2019 (Αρ. Διαγωνισμού Π.Ι. 21/2018)

Παραλαβή Οδηγού για Διαχείριση της Κοινωνικοπολιτισμικής Ετερότητας στο Σχολείο, του Οδηγού για Γονείς - Διαμεσολαβητές και του Οδηγού Εκπαιδευτικού για διδασκαλία της ελληνικής ως δεύτερης γλώσσας σε έντυπη μορφή

Αναφορικά με το πιο πάνω θέμα, σας ενημερώνουμε ότι τα σχολεία όλων των βαθμίδων θα παραλάβουν σε έντυπη μορφή:

1. Τον **Οδηγό Διαχείρισης της Κοινωνικοπολιτισμικής Ετερότητας στο Σχολείο**: Ο Οδηγός αποτελείται από οκτώ κεφάλαια που αφορούν στην κατανόηση όρων που σχετίζονται με την ένταξη και την εκπαίδευση παιδιών με μεταναστευτική προέλευση στο σχολείο. Τα περισσότερα κεφάλαια αναπτύσσονται με πύργω τη γλωσσική ετερότητα, εφόσον το όλη της γλώσσας είναι κυρίαρχο στη συζήτηση των απόψεων των εκπαιδευτικών για την εκπαιδευτική και κοινωνική ένταξη.
2. Τον **Οδηγό για Γονείς - Διαμεσολαβητές**: Ο Οδηγός αυτός περιλαμβάνει ιδέες και κατευθύνσεις για τη συνεργασία ενός γονέα με μεταναστευτική βιογραφία ή/και οποία συνεργάζεται με το σχολείο και λειτουργεί ως διαμεσολαβητής/τρια. Στο Μέρος Β' περιλαμβάνονται βασικά έντυπα που αφορούν στη λειτουργία των δημοτικών σχολείων και κατόχους βασικών όρων που χρησιμοποιούνται σε κύρια μαθήματα (Ελληνικό, Μαθηματικά και Φυσικές Επιστήμες) στο σχολείο στα Αραβικά, Ρωσικά, Γαλλικά και Ουκρανικά.

Περισσότερα...

Προβολή όλων των ανακοινώσεων...

Προσέχεις εκδηλώσεις

Σεπτέμβριος 2018

Επαγγελματική Μάθηση Εκπαιδευτικών

1480

eLearning PI

Ε. Δημιουργία Κωδικών (Για όσους/ες δεν έχουν κανένα κωδικό στο Π.Ι.)

1. Αν δεν είχατε ποτέ κωδικούς στο Π.Ι. θα πρέπει να κάνετε πρώτα τη διαδικασία εγγραφής νέου χρήστη, προτού ακολουθήσετε τα βήματα Α μέχρι Δ. Μπαίνετε στο myprofile.pi.ac.cy και επιλέγετε «Εγγραφή νέου χρήστη».

Διαχείριση προφίλ

Είσοδος

Καλωσορίσατε στο περιβάλλον διαχείρισης προφίλ.

Μέσα από το περιβάλλον διαχείρισης προφίλ μπορείτε να ορίσετε νέο κωδικό πρόσβασης για την υπηρεσία κεντρικής αυθεντικοποίησης ή να ενημερώσετε τα στοιχεία του προφίλ σας.

Οδηγίες για υπεύθυνη ανόθευτη χρήση ή ορισμό κωδικού

Συνεργαζόμενες εφαρμογές

Εφαρμογές που απαιτούν είσοδο με λογαριασμό ατόμου

Φωτόδεντρο Κύπρου

Ασφάλεια στο διαδίκτυο

Καινοτόμα σχολεία και Εκπαιδευτικοί πυρήνες

Ασφαλές σχολείο για το διαδίκτυο

Μικροί εκπαιδευτές για το διαδίκτυο

eLearning PI

Εφαρμογές που απαιτούν είσοδο με λογαριασμό σχολείου

Ηλεκτρονική Πύλη Επαγγελματικής Μάθησης

Ηλεκτρονική Πύλη Επαγγελματικής Μάθησης

Πλατφόρμα υποβολής υποβολής σεμιναρίων CYberSafety

Πλατφόρμα υποβολής υποβολής σεμιναρίων CYberSafety

Εγγραφή νέου χρήστη

Συνεργαζόμενες εφαρμογές

© 2016-2018 Παιδαγωγικό Ινστιτούτο Κύπρου
Όροι χρήσης | Πολιτική απορρήτου | Πολιτική cookies

2. Συμπληρώνετε τα στοιχεία σας και τσεκάρετε το κουτί «Έχω διαβάσει και αποδέχομαι τους όρους χρήσης και την πολιτική απορρήτου». Στη συνέχεια πατήστε το κουμπί «Εγγραφή».

ΥΠΟΥΡΓΕΙΟ ΠΑΙΔΕΙΑΣ ΚΑΙ ΠΟΛΙΤΙΣΜΟΥ ΚΥΠΡΟΥ
CYPRUS MINISTRY OF EDUCATION AND CULTURE

ΠΑΙΔΑΓΩΓΙΚΟ ΙΝΣΤΙΤΟΥΤΟ ΚΥΠΡΟΥ
CYPRUS PEDAGOGICAL INSTITUTE

Διαχείριση προφίλ

Είσοδος

Εγγραφή νέου χρήστη

Αριθμός ταυτότητας *

Όνομα * (Καθαρά Ελληνικά)

Επίθετο * (Καθαρά Ελληνικά)

E-mail *

Επιβεβαίωση e-mail *

Κινητό *

Φύλο *

Αριθμός φακέλου (ΠΦ/ΠΜΠ) *

A.K.A.

Τηλ. Οικίας

Τηλ. Εργασίας

Οδός και αριθμός *

Ταχυδρομικός κώδικας *

Δήμος/Κοινότητα *

Επαρχία *

Βάση *

Βοήμιδα *

Ειδικότητα *

Υπηρεσία κατά την τρέχουσα σχολική χρονιά

Για εκπαιδευτικούς εν ενεργεία

Σχολείο/Υπηρεσία 1 *

Σχολείο/Υπηρεσία 2

Σχολείο/Υπηρεσία 3

Τάξη

Χρόνια υπηρεσίας

Για μη εκπαιδευτικούς ή για εκπαιδευτικούς που δεν διδάσκουν την παρούσα περίοδο

Παρούσα επαγγελματική απασχόληση

Εργοδότης

☐ * Έχω διαβάσει και αποδέχομαι τους όρους χρήσης και την πολιτική απορρήτου

Εγγραφή

Είχα τον κωδικό μου Είχα τον όνομα χρήστη Απορρίπτω χρήση Εγγραφή νέου χρήστη Συνεργάζομαι ως ερασιτέχης

© 2016-2018 Παιδαγωγικό Ινστιτούτο Κύπρου
Όροι χρήσης | Πολιτική απορρήτου | Πολιτική cookies

3. Όταν κάνετε τη διαδικασία, αφού εγκριθεί η αίτησή σας, μπορείτε να ακολουθήσετε τα βήματα Α έως Δ για να έχετε πρόσβαση στην πλατφόρμα.